施設別　温室効果ガス排出量(t-CO2)　基準年比較(26-32年度　別海病院)

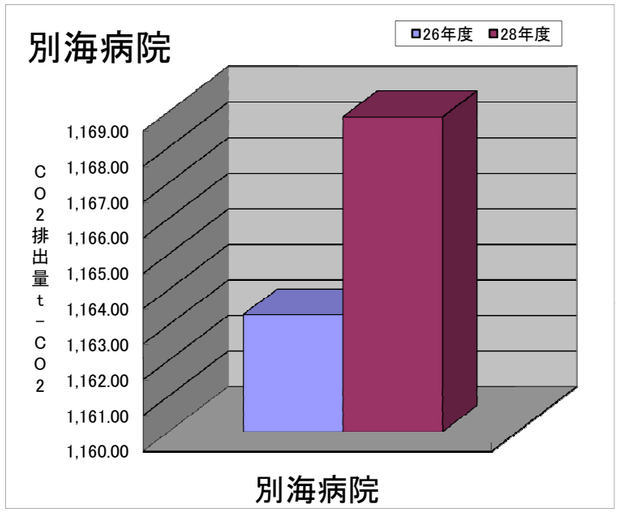

※　0.47%増加

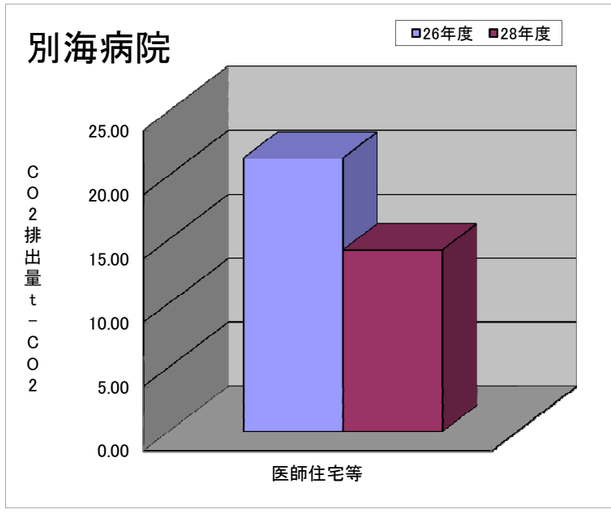

※　33.53%削減

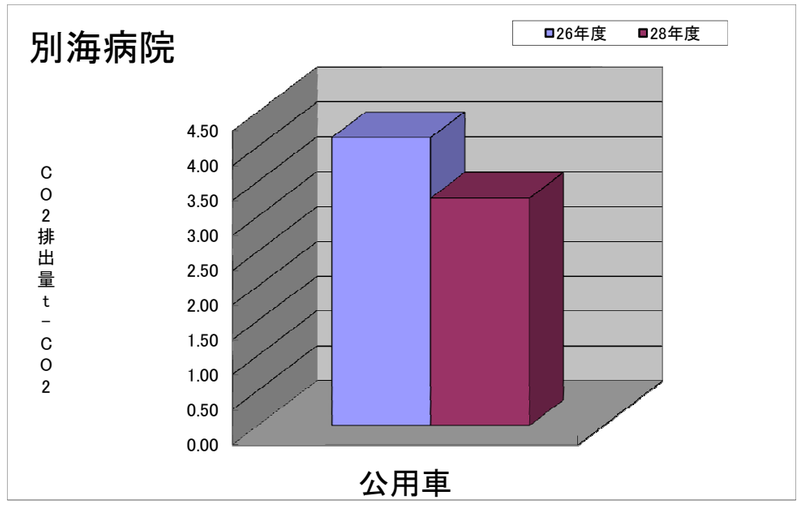

※　21.06%削減

課	担当	施設名	年度	電力量kwh	灯油ℓ	A重油ℓ	LPG㎥	ガソリンℓ	軽油ℓ	原油換算KL	CO2排出量t-CO2	延べ床面積㎡	対基準年比 26-28	26-29	26-30	26-31	26-32	年度間平均
別海病院	事務課	別海病院	26	1,715,775.00	0.00	0.00	0.00	0.00	0.00	441.32	1,163.29	6,554.31	100.48%	0.00%	0.00%	0.00%	0.00%	100.48%
			28	1,747,159.00	0.00	0.00	0.00	0.00	0.00	449.39	1,168.85	6,554.31						
			29															
			30															
			31															
			32															
		医師住宅等	26	18,648.00	3,472.54	0.00	9.00	0.00	0.00	0.00	21.35		66.46%	0.00%	0.00%	0.00%	0.00%	66.46%
			28	13,890.00	1,956.76	0.00	4.90	0.00	0.00	0.00	14.19							
			29															
			30															
			31															
			32															
		公用車	26	0.00	0.00	0.00	0.00	1,781.00	0.00	0.00	4.13		78.93%	0.00%	0.00%	0.00%	0.00%	78.93%
			28	0.00	0.00	0.00	0.00	1,404.00	0.00	0.00	3.26							
			29															
			30															
			31															
			32															
		計	26	1,734,423.00	3,472.54	0.00	9.00	1,781.00	0.00	441.32	1,188.77	6,554.31	99.79%	0.00%	0.00%	0.00%	0.00%	99.79%
			28	1,761,049.00	1,956.76	0.00	4.90	1,404.00	0.00	449.39	1,186.30	6,554.31						
			29	0.00	0.00	0.00	0.00	0.00	0.00	0.00	0.00	0.00						
			30	0.00	0.00	0.00	0.00	0.00	0.00	0.00	0.00	0.00						
			31	0.00	0.00	0.00	0.00	0.00	0.00	0.00	0.00	0.00						
			32	0.00	0.00	0.00	0.00	0.00	0.00	0.00	0.00	0.00						

施設別　温室効果ガス排出量(t-CO2)　基準年比較(26-32年度　別海病院)

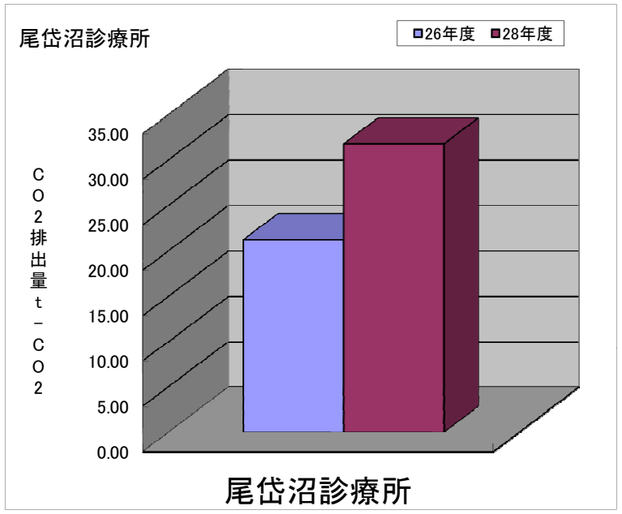

※　49.64%増加

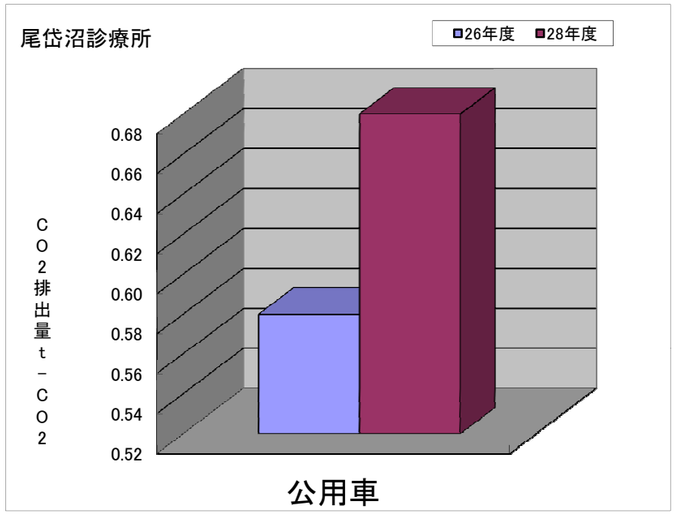

※　17.24%増加

課	担当	施設名	年度	電力量kwh	灯油ℓ	A重油ℓ	LPG㎥	ガソリンℓ	軽油ℓ	原油換算KL	CO2排出量t-CO2	延べ床面積㎡	対基準年比					年度間平均
													26-28	26-29	26-30	26-31	26-32	
尾岱沼診療所	事務課	尾岱沼診療所	26	12,234.00	5,197.00	0.00	0.00	0.00	0.00	8.07	21.23	448.59	149.65%	0.00%	0.00%	0.00%	0.00%	149.65%
			28	18,265.00	7,855.00	0.00	0.00	0.00	0.00	12.15	31.77	448.59						
			29															
			30															
			31															
			32															
		公用車	26	0.00	0.00	0.00	0.00	0.00	224.04	0.00	0.58		117.24%	0.00%	0.00%	0.00%	0.00%	117.24%
			28	0.00	0.00	0.00	0.00	0.00	261.34	0.00	0.68							
			29															
			30															
			31															
			32															
		計	26	12,234.00	5,197.00	0.00	0.00	0.00	224.04	8.07	21.81	448.59	148.78%	0.00%	0.00%	0.00%	0.00%	148.78%
			28	18,265.00	7,855.00	0.00	0.00	0.00	261.34	12.15	32.45	448.59						
			29	0.00	0.00	0.00	0.00	0.00	0.00	0.00	0.00	0.00						
			30	0.00	0.00	0.00	0.00	0.00	0.00	0.00	0.00	0.00						
			31	0.00	0.00	0.00	0.00	0.00	0.00	0.00	0.00	0.00						
			32	0.00	0.00	0.00	0.00	0.00	0.00	0.00	0.00	0.00						

施設別　温室効果ガス排出量(t-CO2)　基準年比較(26-32年度　別海病院)

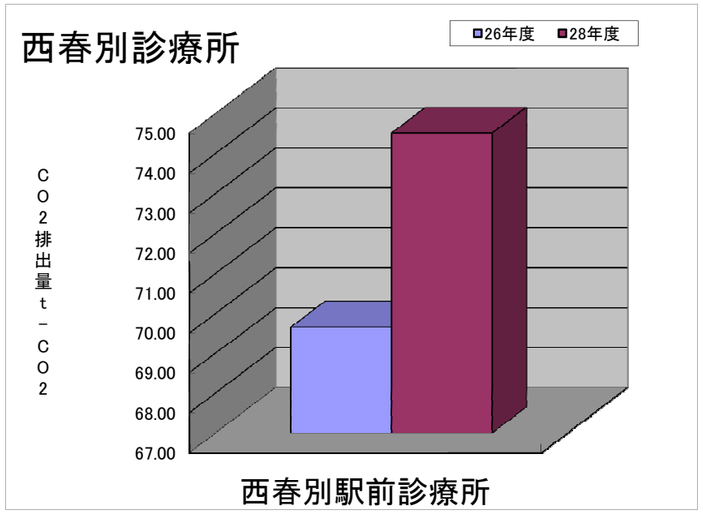

※　6.96%増加

課	担当	施設名	年度	電力量kwh	灯油ℓ	A重油ℓ	LPG㎥	ガソリンℓ	軽油ℓ	原油換算KL	CO2排出量t-CO2	延べ床面積㎡	対基準年比					年度間平均
													26-28	26-29	26-30	26-31	26-32	
西春別駅前診療所	事務課	西春別駅前診療所	26	53,975.00	0.00	12,200.00	0.00	0.00	0.00	26.20	69.66	511.16	106.96%	0.00%	0.00%	0.00%	0.00%	106.96%
			28	58,921.00	0.00	12,950.00	0.00	0.00	0.00	28.23	74.51	511.16						
			29															
			30															
			31															
			32															

施設別　温室効果ガス排出量(t-CO2)　基準年比較(26-32年度　別海病院)

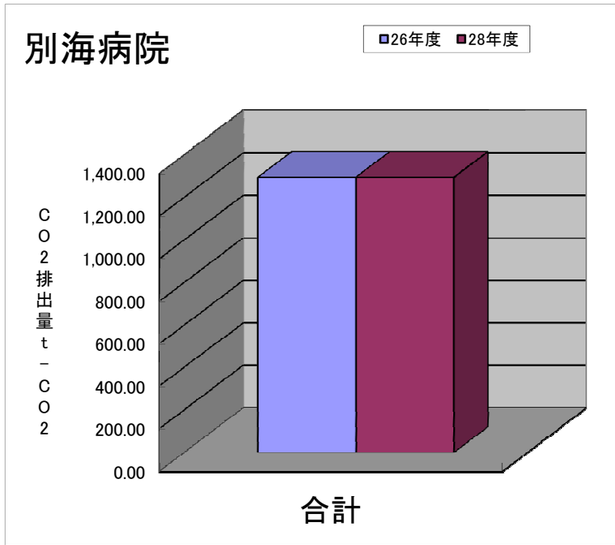

※　1.01%増加

課	担当	施設名	年度	電力量kwh	灯油ℓ	A重油ℓ	LPG㎥	ガソリンℓ	軽油ℓ	原油換算KL	CO2排出量t-CO2	延べ床面積㎡	対基準年比					年度間平均
													26-28	26-29	26-30	26-31	26-32	
別海病院		合計	26	1,800,632.00	8,669.54	12,200.00	9.00	1,781.00	224.04	475.59	1,280.24	7,514.06	101.02%	0.00%	0.00%	0.00%	0.00%	101.02%
			28	1,838,235.00	9,811.76	12,950.00	4.90	1,404.00	261.34	489.77	1,293.26	7,514.06						
			29	0.00	0.00	0.00	0.00	0.00	0.00	0.00	0.00	0.00						
			30	0.00	0.00	0.00	0.00	0.00	0.00	0.00	0.00	0.00						
			31	0.00	0.00	0.00	0.00	0.00	0.00	0.00	0.00	0.00						
			32	0.00	0.00	0.00	0.00	0.00	0.00	0.00	0.00	0.00						